

**PHỤC LỤC**  
**HƯỚNG DẪN THANH TOÁN PHÍ, LỆ PHÍ GIẢI QUYẾT**  
**THỦ TỤC HÀNH CHÍNH**  
(Kèm theo Hướng dẫn số /HD-SNN ngày tháng 5 năm 2022  
của Sở Nông nghiệp và Phát triển nông thôn)

**CÁCH 1: THANH TOÁN PHÍ, LỆ PHÍ GIẢI QUYẾT THỦ TỤC HÀNH CHÍNH THÔNG QUA CỔNG DỊCH VỤ CÔNG QUỐC GIA.**

**Bước 1:** Sau khi đã có tài khoản công dân trên Cổng dịch vụ công quốc gia. Truy cập Cổng dịch vụ công Quốc gia theo địa chỉ : <https://dichvucong.gov.vn> → Trên thanh menu của Cổng dịch vụ công quốc gia chọn mục “Thanh toán phí, lệ phí giải quyết thủ tục hành chính”

**Bước 2:** Nhập mã hồ sơ được in trên “Phiếu tiếp nhận và hẹn trả kết quả” tại mục “Mã hồ sơ” → Nhập “Mã bảo mật” → Nhấn nút “Tra cứu”



**Bước 3:** Chọn nút “Kiểm tra thông tin thanh toán”



Tên hồ sơ	Trạng thái	Mã HS	Đơn vị thực hiện	Ngày nộp
Cấp Giấy chứng nhận thẩm định thiết kế xe cơ giới cải tạo	Mới đăng ký	000.00.04.H08-210927-0003	Bộ phận TN & TKQ Số GTVT	N/A

✓ Kiểm tra thông tin thanh toán

**Bước 4:** Màn hình hiển thị thông tin phí/lệ phí cần thanh toán. Để tiến hành thanh

toán chọn nút “**Tiếp tục thanh toán**”

### Thông tin thanh toán ×

Mã hồ sơ: 000.00.04.H08-210927-0003

Tên dịch vụ công: Cấp Giấy chứng nhận thẩm định thiết kế xe cơ giới cải tạo

Trạng thái hồ sơ: Yêu cầu thanh toán phí, lệ phí DVC

Loại phí	Số tiền
Lệ phí-Lệ phí	100,000 VNĐ
Phí thẩm định-Phí thẩm định	600,000 VNĐ

Tiếp tục thanh toán

**Bước 5:** Nhập các trường dữ liệu bắt buộc (\*) **Thông tin người thanh toán** . Chọn nút “**Thanh toán**”

### Thông tin người thanh toán ×

Họ tên người nộp tiền \*

CMND/CCCD (MST với doanh nghiệp) \*

Tỉnh/Thành phố \*

-- Chọn Tỉnh/ Thành phố --

Quận/Huyện \*

Phường/Xã \*

Số nhà/Đường/Xóm

Bỏ qua

Thanh toán

**Bước 6:** Chọn các đơn vị cung cấp thanh toán trên hệ thống thanh toán trực tuyến Công dịch vụ công quốc gia. Thực hiện các thao tác thanh toán theo hướng dẫn.

**Ví dụ :** Chọn kênh thanh toán **Payoo**. Chọn nút “**Thanh toán**”

**PAYMENT PLATFORM**

**Chọn ngân hàng**

Vietcombank  
Lương tâm - Trung thực - Chính trực

VietinBank  
Hàng đầu - Giá trị cuộc sống

AGRI BANK  
Nông nghiệp - Công nghiệp - Dịch vụ

Các ngân hàng khác qua VNPT Pay

SHB  
Đổi tác - Tin cậy - Giải pháp phù hợp

VPBank

Tất cả thẻ ngân hàng & ví  
Ngân Lượng.vn

KEYPAY

Payoo

napas  
CỘNG THANH TOÁN NAPAS

**Chọn ví điện tử**

VNPT Pay

mo

Vietnam Pay

**Thông tin đơn hàng**

Đơn hàng  
Thanh toán lệ phí tại Công DVC Quốc gia cho hồ sơ 000.00.04.H08-210928-0006

Nhà cung cấp  
Cổng DVCQG (Portal)

Phí giao dịch  
0 VND

Giá trị thanh toán:  
**135.000 VND**

**THANH TOÁN**

Lựa chọn hình thức thanh toán: **Quét mã QR, Ví điện tử hoặc Thẻ Nội địa**

- **Hình thức 1: Thanh toán bằng Quét mã QR Code. Chọn mục “Quét mã QR, Ví điện tử”**

**CỘNG HÒA XÃ HỘI CHỦ NGHĨA VIỆT NAM**  
Độc lập - Tự do - Hạnh phúc

**CÔNG DỊCH VỤ CÔNG QUỐC GIA**  
Kết nối, cung cấp thông tin và dịch vụ công minh bạch, hiệu quả

**CỘNG THANH TOÁN PAYOO**

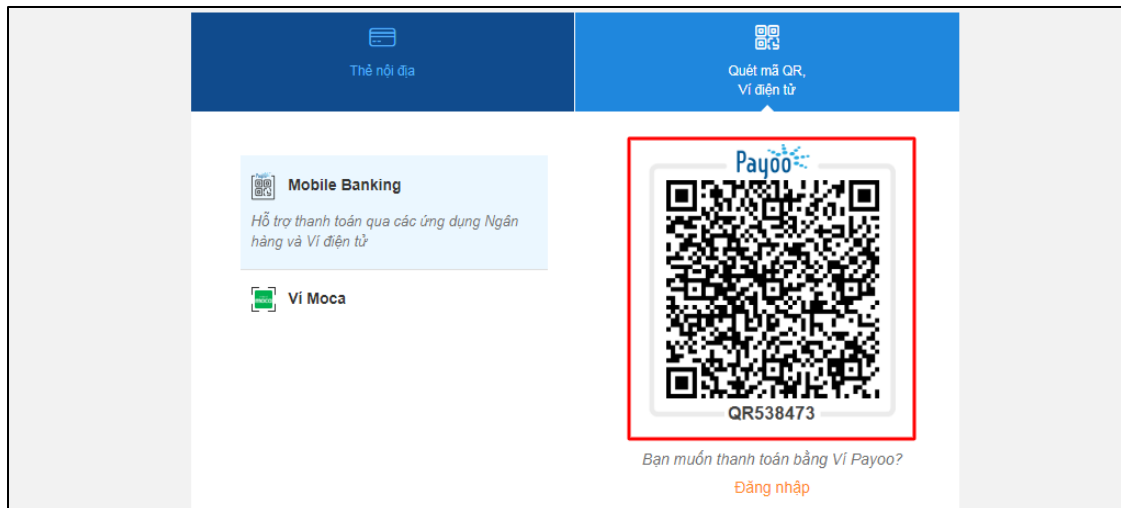
**Payoo**  
1900 54 54 78

Mã đơn hàng **G22.99.2-210929985202** Số tiền **135.000 đ**

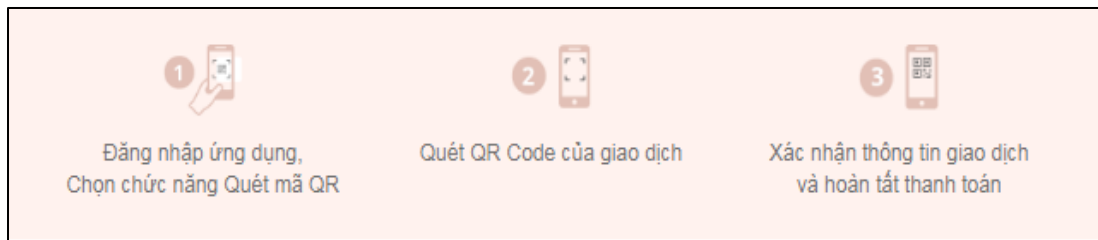
**Thẻ nội địa**

**Quét mã QR, Ví điện tử**


Sử dụng ứng dụng quét mã **QR Code** trên các ứng dụng **Ngân hàng/ Ví điện tử** để xác nhận thanh toán.



Thao tác theo các bước hướng dẫn sau:



Danh sách **Ngân hàng/ ví điện tử** đang được hệ thống hỗ trợ dưới đây:



Sau khi thanh toán thành công, bạn tải biên lai điện tử → nhấn nút “**Tải biên lai**”



- **Hình thức 2: Thanh toán bằng Thẻ nội địa (ATM).** Chọn mục “Thẻ nội địa”



Chọn ngân hàng thanh toán đang được hệ thống hỗ trợ dưới đây:



Nhập các thông tin bắt buộc (*Số thẻ, ngày phát hành, tên in trên thẻ, số điện thoại*) theo yêu cầu của ngân hàng → Bấm nút “Tiếp tục”.

THÔNG TIN THANH TOÁN

Quét mã QR

Thanh toán qua ứng dụng

QR538473

Hướng dẫn thanh toán

Hoặc

Thẻ nội địa

Vietcombank

Số thẻ

Ngày phát hành

Tên in trên thẻ

Số điện thoại

Email (Không bắt buộc)

Điều kiện sử dụng

TIẾP TỤC

Giao dịch an toàn với PCI-DSS và ISO 27001

Thao tác theo các bước hướng dẫn thanh toán của dịch vụ ngân hàng điện tử.

Sau khi thanh toán thành công bạn tải biên lai điện tử ➔ nhấn nút “**Tải biên lai**”

✓

Thanh toán thành công

Vui lòng lưu biên lai để xuất trình khi nhận kết quả hồ sơ tại cơ quan chức năng

TRỞ VỀ TRANG CHỦ

TẢI BIÊN LAI

**Lưu ý :** Để sử dụng hình thức thanh toán qua thẻ, thẻ của Quý khách cần được kích hoạt dịch vụ ngân hàng điện tử, ứng dụng Mobile Banking ...

## CÁCH 2: THANH TOÁN PHÍ, LỆ PHÍ GIẢI QUYẾT THỦ TỤC HÀNH CHÍNH THÔNG QUA HỆ THỐNG THÔNG TIN GIẢI QUYẾT THỦ TỤC HÀNH CHÍNH TỈNH KON TUM.

Sau khi đã có tài khoản công dân trên Cổng dịch vụ công quốc gia hoặc trên Hệ thống thông tin giải quyết thủ tục hành chính tỉnh Kon Tum. theo địa chỉ: <https://dichvucong.kontum.gov.vn>

Tổ chức, cá nhân nộp hồ sơ và thực hiện thanh toán theo hướng dẫn của hệ thống như sau:

Nộp hồ sơ

Bạn đã chắc chắn các thông tin khai báo trên là đúng sự thật và đồng ý chịu trách nhiệm trước pháp luật về lời khai trên?

Đồng ý

Thành phần hồ sơ

Thông tin phí, lệ phí

3 Nộp hồ sơ

Tìm kiếm thông tin Doanh nghiệp theo Mã số Giấy phép đăng ký Kinh doanh

Tìm kiếm

Hình thức nhận kết quả

Hình thức nhận kết quả

Nhận trực tiếp

Thông tin phí, lệ phí

Loại lệ phí	Số lượng	Mức lệ phí	Thành tiền	Mô tả
Lệ phí thủ tục	1	100.000 VNĐ	100.000 VNĐ	Phí thủ tục
Phí mua bán	1	150.000 VNĐ	150.000 VNĐ	Phí mua bán
Phí VNPost	1	120.000 VNĐ	120.000 VNĐ	VNPost
Lệ phí thủ tục	1	0 VNĐ	0 VNĐ	
Tổng			370.000 VNĐ	

Chọn hình thức thanh toán(\*)

VNPT Payment Platform

✓

Quay lại

Thanh toán

- Chọn hình thức thanh toán là [VNPT Payment Platform] rồi nhấn [Thanh toán]

Thanh toán

Bằng việc tiếp tục thanh toán lệ phí hồ sơ, bạn đã chắc chắn các thông tin khai báo là đúng sự thật và đồng ý chịu trách nhiệm trước pháp luật về lời khai trên. Tiếp tục thanh toán?

Đồng ý

Chọn ngân hàng

Vietcombank

VietinBank

AGRIBANK

BIDV

Các ngân hàng khác qua VNPT Pay

MB

Tổ chức ngân hàng & vi

Ngân Lũyng.vn

KEYPAY

Payoo

napas

Zalo Pay

VNPT PAY

Chọn ví điện tử

VNPT Pay

mo

pay

Thông tin đơn hàng

Đơn hàng thanh toán phí, lệ phí ho so


Nhà cung cấp igate\_2\_0\_dev

Phí giao dịch 0 VND

Giá trị thanh toán: 1.450.000 VND

THANH TOÁN

- Nhấn chọn [Các ngân hàng khác qua VNPT Pay], giao diện sẽ hiển thị ra danh sách các ngân hàng sau:



- Chọn ngân hàng NCB và nhấn [Thanh toán]



Chọn ngân hàng

Thông tin đơn hàng

Đơn hàng thanh toán phí, lệ phí ho so

Nhà cung cấp igate\_2\_0\_dev

Phí giao dịch 0 VND

Giá trị thanh toán: 1.450.000 VND

THANH TOÁN

Activate Win  
Go to Settings to

- Nhập tài khoản vào để thực hiện thanh toán
- Khi thanh toán thành công sẽ thực hiện lấy biên lai. Biên lai sẽ có dạng tương tự như sau:

Cơ quan thu: TỔNG CÔNG TY TRUYỀN THÔNG		BIÊN LAI THU THUẾ, PHÍ, LỆ PHÍ VÀ THU PHẠT VI PHẠM HÀNH CHÍNH		Mẫu số: Ký hiệu: Số : 0000005
Mã số thuế: 0106873188 Địa chỉ: 57A Huỳnh Thúc Kháng, Phường Láng Hạ, Quận Đống Đa, Hà Nội				
Thu phạt	<input type="checkbox"/>	Nội dung nộp phạt:		
Thu phí, lệ phí	<input checked="" type="checkbox"/>	Tên loại phí lệ phí		
Thu thuế	<input type="checkbox"/>			
Người nộp: ĐỖ THỊ CẨM HẰNG		MST/CCCD/HC: [REDACTED]		
Địa chỉ: 389, Xã Vĩnh Thạnh, Huyện Giồng Riềng, Tỉnh Kiên Giang		Huyện: Tỉnh:		
Theo quyết định/Thông báo số:				
Ngày: 1/1/0001 12:00:00 AM		Của :		
Đơn vị nhận tiền: TRUONG MINH THUAN				
STT	Nội dung các khoản nộp NS/mã định danh hồ sơ (ID)		Số tiền (VND)	
1	Thanh toán lệ phí cho hồ sơ 000.21.27.H01-200304-0009/		6.000	
Tổng cộng:			6.000	
Tổng số tiền ghi bằng chữ: Sáu nghìn đồng				
Hình thức thanh toán: Chuyển khoản				
Ngày 04 tháng 03 năm 2020 Người thu tiền Ký, ghi rõ họ, tên				
<div>Signature Valid</div> <div>TỔNG CÔNG TY TRUYỀN THÔNG</div> <div>Ký ngày: 04/03/2020</div>				